

**Инструкция по смене сертификата
с использованием электронной подписи
(не требуется посещение ТОФК)**

Для смены сертификата посредством Портала Заявителя без посещения ТОФК необходимо наличие ключа электронной подписи и соответствующего ему действующего сертификата владельца, выданного УЦ ФК, сертификата и лица, действующего от имени Заявителя, при условии, что ранее предоставленные в ТОФК сведения не изменились.

Содержание

Формирование запроса для смены Сертификата	4
Согласование запроса на сертификат руководителем	14
Отклонение предварительного запроса руководителем	17
Скачивание готового сертификата Владелец сертификата	20

Формирование запроса для смены Сертификата

Для формирования запроса для смены Сертификата необходимо выполнить следующие действия:

1. осуществить вход в личный кабинет авторизованного пользователя Портала Заявителя, нажав кнопку «Войти по сертификату» в блоке «Смена сертификата» открытой части Портала Заявителя, расположенной по адресу <https://fzs.roskazna.ru/> (Рисунок 1);

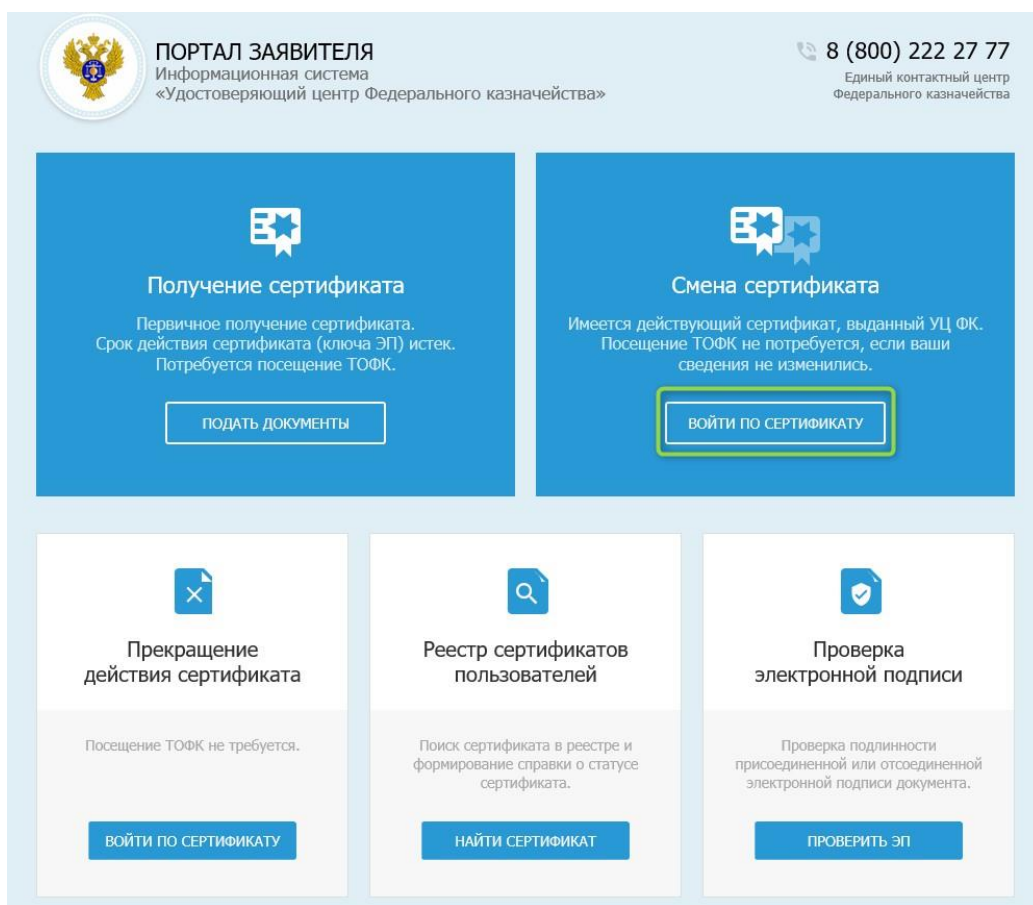
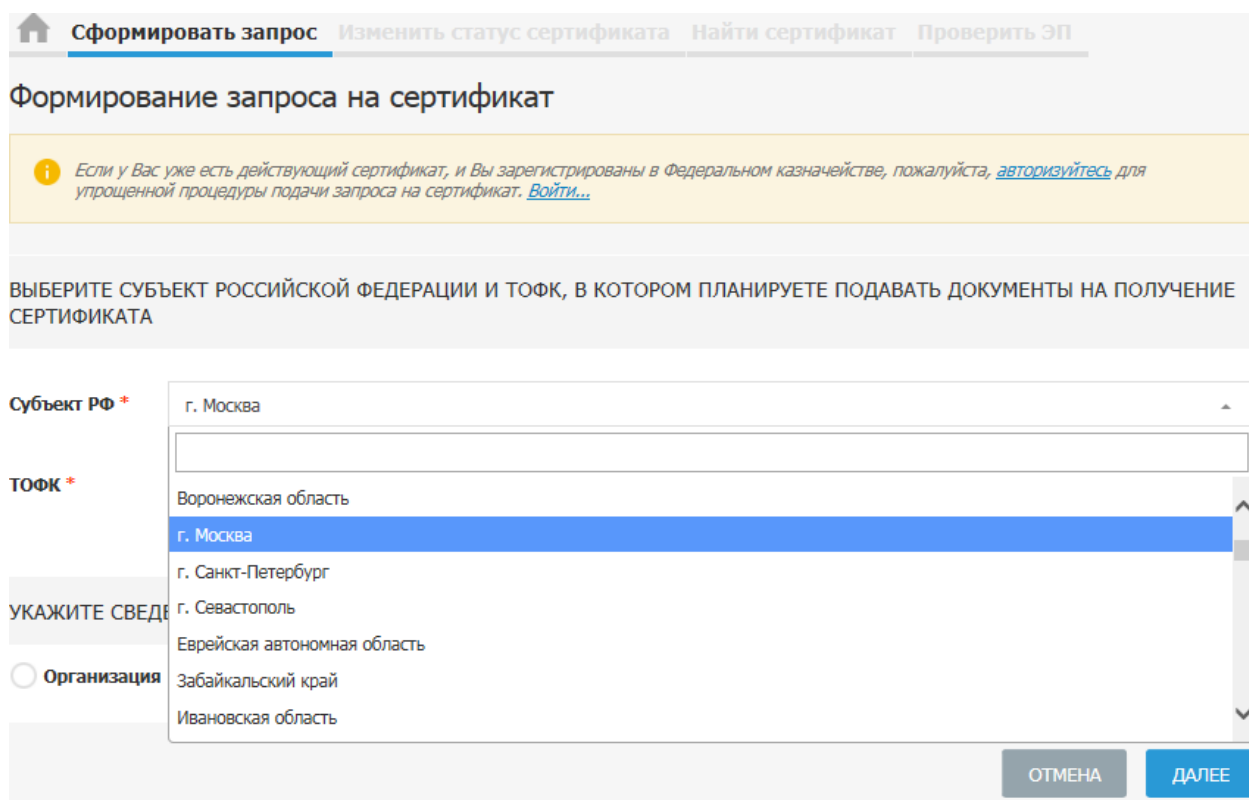


Рисунок 1. Окно «Формирование комплекта документов на получение сертификата» главной страницы открытой части Портала Заявителя

2. в поле «Субъект РФ» выбрать субъект РФ, куда планируется подавать запрос на сертификат (Рисунок 2);



Сформировать запрос | Изменить статус сертификата | Найти сертификат | Проверить ЭП

Формирование запроса на сертификат

И Если у Вас уже есть действующий сертификат, и Вы зарегистрированы в Федеральном казначействе, пожалуйста, [авторизуйтесь](#) для упрощенной процедуры подачи запроса на сертификат. [Войти...](#)

ВЫБЕРИТЕ СУБЪЕКТ РОССИЙСКОЙ ФЕДЕРАЦИИ И ТОФК, В КОТОРОМ ПЛАНИРУЕТЕ ПОДАВАТЬ ДОКУМЕНТЫ НА ПОЛУЧЕНИЕ СЕРТИФИКАТА

Субъект РФ * г. Москва


ТОФК *

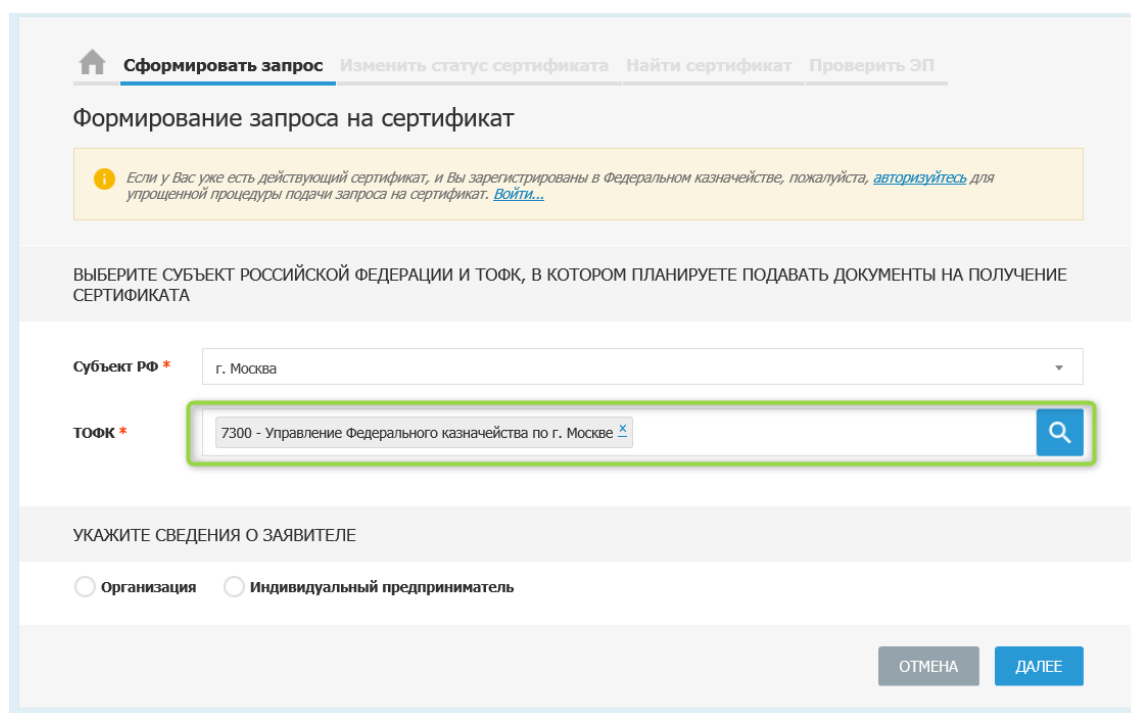
УКАЖИТЕ СВЕДЕНИЯ О ЗАЯВИТЕЛЕ

☐ Организация

ОТМЕНА ДАЛЕЕ

Рисунок 2. Выбор «Субъекта РФ»

3. в поле «ТОФК» нажать на пиктограмму «» и выбрать ТОФК, в котором планируете подавать документы на получение сертификата (Рисунок 3);



Сформировать запрос | Изменить статус сертификата | Найти сертификат | Проверить ЭП

Формирование запроса на сертификат

И Если у Вас уже есть действующий сертификат, и Вы зарегистрированы в Федеральном казначействе, пожалуйста, [авторизуйтесь](#) для упрощенной процедуры подачи запроса на сертификат. [Войти...](#)

ВЫБЕРИТЕ СУБЪЕКТ РОССИЙСКОЙ ФЕДЕРАЦИИ И ТОФК, В КОТОРОМ ПЛАНИРУЕТЕ ПОДАВАТЬ ДОКУМЕНТЫ НА ПОЛУЧЕНИЕ СЕРТИФИКАТА

Субъект РФ * г. Москва

ТОФК * 7300 - Управление Федерального казначейства по г. Москве

УКАЖИТЕ СВЕДЕНИЯ О ЗАЯВИТЕЛЕ


☐ Организация ☐ Индивидуальный предприниматель

ОТМЕНА ДАЛЕЕ

Рисунок 3. Выбор «ТОФК»

4. нажать на кнопку «Далее»;
5. выбрать запрашиваемый тип сертификата (Рисунок 4);

ФОРМИРОВАНИЕ СВЕДЕНИЙ ДЛЯ ПОДАЧИ ЗАПРОСА НА СЕРТИФИКАТ

Номер запроса: <i>Номер не сформирован</i>	Статус:  СВЕДЕНИЯ НЕ СОХРАНЕНЫ
ФИО: <i>Сведения не указаны</i>	СНИЛС: <i>Сведения не указаны</i>

Выберите запрашиваемый тип сертификата

☒ сертификат физического лица


☐ сертификат юридического лица

☐ сертификат юридического лица без ФИО

Рисунок 4. Выбор типа сертификата

6. нажать на кнопку «Внести сведения» в блоке «Запрос на сертификат» (Рисунок 5);

ФОРМИРОВАНИЕ СВЕДЕНИЙ ДЛЯ ПОДАЧИ ЗАПРОСА НА СЕРТИФИКАТ


Номер запроса: <i>Номер не сформирован</i>	Статус:  СВЕДЕНИЯ НЕ СОХРАНЕНЫ
ФИО: <i>Сведения не указаны</i>	СНИЛС: <i>Сведения не указаны</i>

Выберите запрашиваемый тип сертификата


☒ сертификат физического лица


☐ сертификат юридического лица


☐ сертификат юридического лица без ФИО


Сведения для включения в запрос на сертификат:  [Не добавлены](#)


Запрос на сертификат: *Не сформирован*

 ВНЕСТИ СВЕДЕНИЯ

Документы для получения сертификата:  [Не добавлены](#)

 ВНЕСТИ СВЕДЕНИЯ

Заявление на сертификат:  [Не сформировано](#)

 СФОРМИРОВАТЬ ЗАЯВЛЕНИЕ


 ПОДПИСАТЬ СВЕДЕНИЯ ЭП И ПОДАТЬ ЗАПРОС

Рисунок 5. Внесение сведений в блоке «Запрос на сертификат»

7. заполнить обязательные поля формы (если какое-либо из полей не заполнено) (Рисунок 6).

Примечание! На форме существует возможность сформировать запрос, используя старый сертификат. Для этого необходимо нажать «Обзор» в поле «Сертификат» и выбрать старый сертификат;

X

Формирование запроса на сертификат

Сертификат ⓘ

Выберите полномочия, необходимые для работы в информационных системах Федерального казначейства

ОБЗОР

+	<input checked="" type="checkbox"/> АСФК
+	<input type="checkbox"/> ЭП файла документа
+	<input type="checkbox"/> Аутентификация сервера
+	<input type="checkbox"/> Landocs. Делопроизводство
+	<input type="checkbox"/> СЭД. Электронный документооборот
+	<input type="checkbox"/> Подпись пакетов информационного обмена между системами
+	<input type="checkbox"/> ЭП в системе внутреннего документооборота
+	<input type="checkbox"/> ЭП программных компонентов
+	<input type="checkbox"/> Защита электронной почты
+	<input type="checkbox"/> Подпись меток доверенного времени
+	<input type="checkbox"/> Подпись ответов службы OCSP
+	<input type="checkbox"/> Работа с ГМУ. Базовый OID
+	<input type="checkbox"/> Работа с биржами
+	<input type="checkbox"/> СЭД СПВБ с Федеральным казначейством
+	<input type="checkbox"/> Вход в систему с помощью смарт-карты
+	<input type="checkbox"/> Подпись запросов на издание сертификатов ключей проверки электронной подписи
+	<input checked="" type="checkbox"/> Аутентификация клиента
+	<input type="checkbox"/> Ограничения на использование квалифицированного сертификата (если имеется)

Фамилия *

ИНН *

Организация *

Подразделение 1-го уровня

Подразделение 2-го уровня

E-mail *

Регион

Населенный пункт

Формализованная должность *

Класс средств ЭП *

Криптопровайдер (CSP) *

Фамилия

Имя *

Отчество

ИНН

СНИЛС *

ФЕДЕРАЛЬНОЕ КАЗНАЧЕЙСТВО

г. Москва

Москва

Руководитель

КС1

Crypto-Pro GOST R 34.10-2012 Cryptographic Service Provider

ОТМЕНА

СОХРАНИТЬ И СФОРМИРОВАТЬ ЗАПРОС НА СЕРТИФИКАТ

Рисунок 6. Форма «Формирование запроса на сертификат»

8. вставить носитель ключа электронной подписи (Рутокен, флеш-накопитель и т.д.) на который будет произведена запись ключа электронной подписи;
9. нажать на кнопку «Сохранить и сформировать запрос на сертификат»;
10. в появившемся окне «КриптоПро CSP» выбрать устройство из списка (к примеру «Activ Co. ruToken 0»), при этом в поле «Вставленный носитель» должен обязательно отобразиться его номер (Рисунок 7);

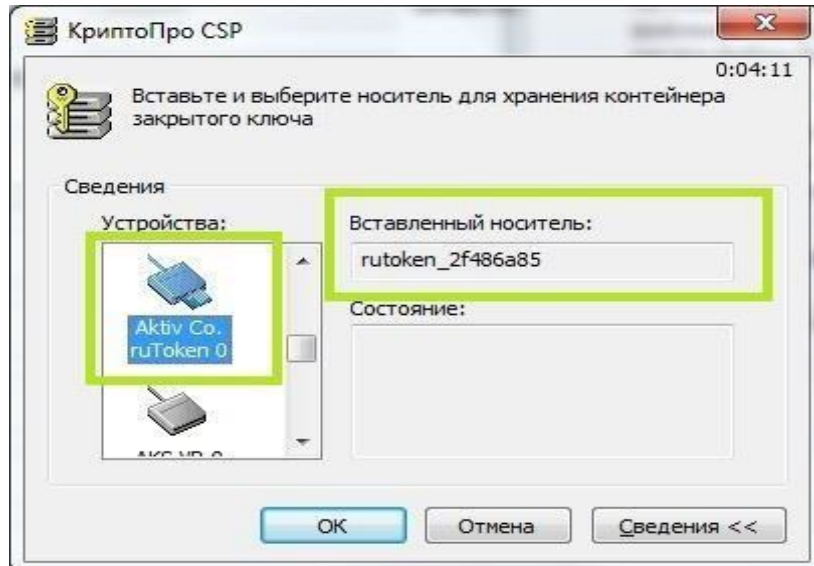


Рисунок 7. Форма «Выбор носителя для хранения ключа электронной подписи»

11. нажать на кнопку «Внести сведения» в блоке «Документы для получения сертификата» (Рисунок8);

ФОРМИРОВАНИЕ СВЕДЕНИЙ ДЛЯ ПОДАЧИ ЗАПРОСА НА СЕРТИФИКАТ

Номер запроса: [150CDS](#) Статус: СОХРАНЕН ЧЕРНОВИК ЗАПРОСА

ФИО: СНИЛС:

Тип сертификата: Сертификат физического лица

Сведения сохранены. Вы можете продолжить работу с запросом позже, перейдя по [ссылке](#) (ссылка будет доступна до 30.05.2019). [Скопировать ссылку.](#)

Сведения для включения в запрос на сертификат: [Добавлены](#)

Запрос на сертификат: .req

ИЗМЕНИТЬ СВЕДЕНИЯ

Документы для получения сертификата: [Не добавлены](#)

ВНЕСТИ СВЕДЕНИЯ

Заявление на сертификат: [Не сформировано](#)

СФОРМИРОВАТЬ ЗАЯВЛЕНИЕ

☒ Получать уведомления об изменениях статуса запроса

Адрес электронной почты для уведомлений СОХРАНИТЬ АДРЕС

ПОДПИСАТЬ СВЕДЕНИЯ ЭП И ПОДАТЬ ЗАПРОС

Рисунок 8. Внесение сведений в блоке «Документы для подачи запроса на сертификат»

12. заполнить обязательные поля (если какое-либо из полей не заполнено) (Рисунок 9);

13. проверить сведения из документа удостоверяющего личность (в случае изменения сведений в основном документе удостоверяющем личность, необходимо воспользоваться инструкцией «Инструкция подачи запроса на сертификат без использования электронной подписи» и предоставить актуальные сведения в УЦ ФК);

✕

Добавление документов для получения сертификата

Укажите сведения документа, удостоверяющего личность, и приложите копии документов для подачи запроса.

ДОКУМЕНТ, УДОСТОВЕРЯЮЩИЙ ЛИЧНОСТЬ ПОЛУЧАТЕЛЯ СЕРТИФИКАТА

Тип документа	<div>Паспорт гражданина РФ</div>		
Серия *	<div></div>	Номер *	<div></div>
Дата выдачи *	<div></div>	Код подразделения *	<div></div>
Дата рождения *	<div></div>	Место рождения *	<div>Москва</div>
Пол *	<input type="radio"/> мужской <input checked="" type="radio"/> женский		

КОПИИ ДОКУМЕНТОВ ДЛЯ ПОЛУЧЕНИЯ СЕРТИФИКАТА

Документ или сведения, подтверждающие полномочия получателя сертификата ⓘ	Дата документа: <div></div>		
	Копия документа: <div>ОБЗОР</div>		

ⓘ Максимальный размер загружаемого файла любого из документов – не более 10 МБ, допустимые форматы: bmp, jpg, jpeg, png, gif, tif, tiff, docx, doc, rtf, txt, pdf, xls,xlsx, rar, zip, 7z, ppt, odf.

ОТМЕНА

СОХРАНИТЬ

Рисунок 9. Форма «Добавление документов для подачи запроса на сертификат»

14. нажать на кнопку «Сохранить»;

15. нажать на кнопку «Сформировать заявление» в блоке «Заявление на сертификат» (Рисунок 1010);

Номер запроса: [150CDS](#) Статус: СОХРАНЕН ЧЕРНОВИК ЗАПРОСА

ФИО: [Иванов Иван Иванович](#) СНИЛС: [1234567890](#)

Тип сертификата: Сертификат физического лица

Сведения сохранены. Вы можете продолжить работу с запросом позже, перейдя по [ссылке](#) (ссылка будет доступна до 30.05.2019). [Скопировать ссылку](#).

Сведения для включения в запрос на сертификат: [Добавлены](#)

Запрос на сертификат: [Иванов Иван Иванович .req](#)

ИЗМЕНИТЬ СВЕДЕНИЯ

Документы для получения сертификата: [Добавлены](#)

ИЗМЕНИТЬ СВЕДЕНИЯ

Заявление на сертификат: [Не сформировано](#)

СФОРМИРОВАТЬ ЗАЯВЛЕНИЕ

☒ Получать уведомления об изменениях статуса запроса

Адрес электронной почты для уведомлений

СОХРАНИТЬ АДРЕС

ПОДПИСАТЬ СВЕДЕНИЯ ЭП И ПОДАТЬ ЗАПРОС

Рисунок 10. Формирование Заявления» в блоке «Заявление на сертификат»

16. заполнить поле «Должность» и нажать на кнопку «Сохранить» (Рисунок 71);

Прошу выдать квалифицированный сертификат ключа проверки электронной подписи.

СОХРАНИТЬ

Рисунок 71. Форма Заявления на сертификат

17. проверить актуальность адреса электронной почты для уведомлений (при необходимости обновить данные в поле «Адрес электронной почты для уведомлений») и нажать на кнопку «Сохранить адрес» (Рисунок 82);

Номер запроса: [150CDT](#) Статус: ☒ СОХРАНЕН ЧЕРНОВИК ЗАПРОСА

ФИО: СНИЛС:

Тип сертификата: Сертификат физического лица

Сведения сохранены. Вы можете продолжить работу с запросом позже, перейдя по [ссылке](#) (ссылка будет доступна до 30.05.2019). [Скопировать ссылку.](#)

Сведения для включения в запрос на сертификат: ☒ [Добавлены](#)

Запрос на сертификат: [.req](#)

[ИЗМЕНИТЬ СВЕДЕНИЯ](#)

Документы для получения сертификата: ☒ [Добавлены](#)

[ИЗМЕНИТЬ СВЕДЕНИЯ](#)

Заявление на сертификат: ☒ [Сформировано](#)

[+ СФОРМИРОВАТЬ ЗАЯВЛЕНИЕ](#)

☒ Получать уведомления об изменениях статуса запроса

Адрес электронной почты для уведомлений [СОХРАНИТЬ АДРЕС](#)

Нажимая кнопку «Подписать сведения ЭП и подать запрос», Вы соглашаетесь на проверку указанных персональных данных посредством сервисов СМЭВ.

[ПОДПИСАТЬ СВЕДЕНИЯ ЭП И ПОДАТЬ ЗАПРОС](#)

Рисунок 82. Сохранение адреса электронной почты

18. нажать на кнопку «Подписать сведения ЭП и подать запрос»;
19. нажать на кнопку «Да»;
20. нажать на кнопку «Подписать ЭП»;
21. в результате отобразится окно подтверждения о подписании сведений ЭП (Рисунок 93);

Сведения запроса успешно подписаны электронной подписью ✕

Запрос на сертификат № 1500ТА сформирован и в соответствии с частью 2.2 статьи 18 Федерального закона от 06.04.2011 № 63-ФЗ «Об электронной подписи» будет автоматически проверен посредством сервисов Системы межведомственного электронного взаимодействия. Будут выполнены проверки:

- сведений об организации в ЕГРЮЛ;
- статуса действия паспорта гражданина РФ;
- соответствия ИНН и паспортных данных;
- соответствия ФИО и СНИЛС.

Обращаем внимание, что в соответствии с частью 3 статьи 7.2 Федерального закона от 27.07.2010 № 210-ФЗ «Об организации предоставления государственных и муниципальных услуг» после направления межведомственного запроса в СМЭВ срок подготовки ответа может составлять до 5 рабочих дней. В случае наличия расхождений в сведениях по итогам прохождения проверок, Вам будет отправлено уведомление по указанному адресу электронной почты. При отсутствии расхождений или невозможности осуществления проверок в заданный срок для продолжения подачи запроса на сертификат потребуются отправка запроса на согласование руководителю, о чем Вам будет отправлено уведомление по указанному адресу электронной почты.

Статус обработки запроса Вы можете отслеживать в [карточке запроса](#). Ссылка на карточку запроса направлена на адрес электронной почты указанные в запросе.

OK

Рисунок 93. Окно подтверждения о подписания сведений ЭП

22. нажать на кнопку «ОК»

После подачи запроса Владелец сертификата сведения запроса проверяются посредством сервисов, опубликованных в СМЭВ.

- В случае успешных проверок запроса в СМЭВ, запрос становится доступным руководителю для согласования.
- В случае нахождения расхождений сведений запроса и сведений, полученных из СМЭВ, запрос отклоняется, и Владелец сертификата получает соответствующее уведомление.

Руководитель осуществляет согласование запроса, после чего запрос на сертификат автоматически передается для рассмотрения Оператору УЦ. В случае подачи запроса на сертификат руководителем этап согласования руководителем пропускается.

В случае если сведения, указанные Владелец сертификата в пакете документов на создание сертификата, не изменились по сравнению с ранее предоставляемыми в УЦ документами, оператор УЦ осуществляет согласование запроса на сертификат без личного визита Владельца сертификата.

В случае если сведения, указанные Владелец сертификата в пакете документов на создание сертификата, изменились по сравнению с ранее предоставляемыми в УЦ документами, то требуется личный визит Владельца сертификата в УЦ для предоставления оригиналов изменившихся документов.

- Оператор УЦ осуществляет проверку пакета электронных документов на создание сертификата. В случае положительного результата проверки, Оператор УЦ приглашает Владельца сертификата для личного визита, о чем Владельцу сертификата отправляется соответствующее уведомление.
- После предоставления оригиналов изменившихся документов Владелец сертификата и после проведения необходимых проверок Оператор УЦ согласовывает запрос на сертификат.

После прохождения необходимых проверок осуществляется изготовление сертификата, Владельцу сертификата отправляется соответствующее уведомление.

Если Оператор УЦ отклоняет запрос, запрос переходит в статус «Отклонен», о чем Владелец сертификата отправляется соответствующее уведомление.

Согласование запроса на сертификат руководителем


Для согласования запроса на сертификат необходимо выполнить следующие действия:


1. осуществить вход в личный кабинет авторизованного пользователя Портала Заявителя с ролью «Руководитель» (Рисунок 104);

Рисунок 104. Окно личного кабинета авторизованного пользователя Портала Заявителя с ролью «Руководитель»


2. перейти на вкладку «Запросы на согласование» и открыть карточку предварительного запроса, требующего согласования пользователем;
3. нажать на кнопку «Согласовать» (Рисунок 115);

Запрос на создание сертификата физического лица


 Запрос ожидает Вашего согласования. Ознакомьтесь со сведениями запроса, представленными на карточке. Для согласования или отклонения запроса нажмите соответствующую кнопку и подпишите сведения своей электронной подписью.



[Согласовать](#)



[Отклонить](#)

ОБЩИЕ СВЕДЕНИЯ


Номер запроса	№ 1500ТА	Статус:  ОЖИДАЕТ СОГЛАСОВАНИЯ РУКОВОДИТЕЛЕМ
Ответственный ТОФК	9900 Тестовый - Региональный центр регистрации 129075, Москва, Мурманский проезд, д 14к1	
ФИО	[Redacted]	
ИНН	[Redacted]	
СНИЛС	[Redacted]	
Организация	ФЕДЕРАЛЬНОЕ КАЗНАЧЕЙСТВО	
Регион	г. Москва	
Населённый пункт	Москва	

Рисунок 115. Окно согласования/отклонения запроса

- установить переключатель «Комплект документов на получение сертификата согласован» (Рисунок 126);

Согласование комплекта документов на получение сертификата



Сформированы следующие документы для подписания:

1. ЗАПРОС НА ПОЛУЧЕНИЕ СЕРТИФИКАТА

[скрыть](#)

ЗАПРОС НА ПОЛУЧЕНИЕ квалифицированного сертификата ключа проверки электронной подписи в Удостоверяющем центре Федерального казначейства

Дата формирования: 04.06.2018 16:44
 Субъект РФ: Омская область
 Орган ФК: 5200 - Управление Федерального казначейства по Омской области
 ОГРН: 1047797019830
 Запрашиваемый тип сертификата: Сертификат физического лица

Сведения запроса на сертификат

Фамилия: [маска]
 Имя: [маска]
 Отчество: [маска]
 ИНН: [маска]
 СНИЛС: [маска]
 Организация: Федеральное казначейство
 Регион: Омская область
 Населенный пункт: Москва
 E-mail: [маска]
 Значение ключа проверки ЭП: [маска]
 Полномочия: 1. Работа с ГМУ. ЭП администратора организации (1.2.643.3.61.502710.1.6.3.5.1, 1.2.643.3.251.8.1)
 2. Аутентификация клиента (1.3.6.1.5.5.7.3.2)
 Учетный номер организации ГМУ: 6346354635466

Сведения документа, удостоверяющего личность Заявителя

Паспорт гражданина РФ

Серия: [маска] Пол: мужской
 Номер: [маска] Дата рождения: [маска]
 Дата выдачи: [маска] Место рождения: РФ Омск
 Код подразделения: [маска]

Приложенные файлы

Тип	Имя файла	Размер	Дата изменения	Хэш-преобразование
Запрос на сертификат	[маска].req	1 КБ	04.06.2018 15:47	[маска]
Документ Организации-заявителя, подтверждающий полномочия Заявителя	Документ Организации-заявителя, подтверждающий полномочия Заявителя .docx	12 КБ	31.05.2018 14:08	[маска]

М.П.

Подпись

Запрос подписан ЭП

[подпись]

Фамилия И. О.

Дата: 04.06.2018 15:52

2. ЗАЯВЛЕНИЕ НА ПОЛУЧЕНИЕ СЕРТИФИКАТА

[раскрыть](#)

☒ Комплект документов на получение сертификата согласован

ОТМЕНА

СОГЛАСОВАТЬ И ПОДПИСАТЬ ЭП

Рисунок 126. Согласование комплекта документов на сертификат

5. нажать на кнопку «Согласовать и подписать ЭП»;
6. нажать на кнопку «ДА»;
7. нажать на кнопку «Подписать ЭП» и подписать.

Отклонение предварительного запроса руководителем

Для отклонения предварительного запроса необходимо выполнить следующие действия:

1. осуществить вход в личный кабинет авторизованного пользователя Портала Заявителя с ролью «Руководитель» (Рисунок 13);

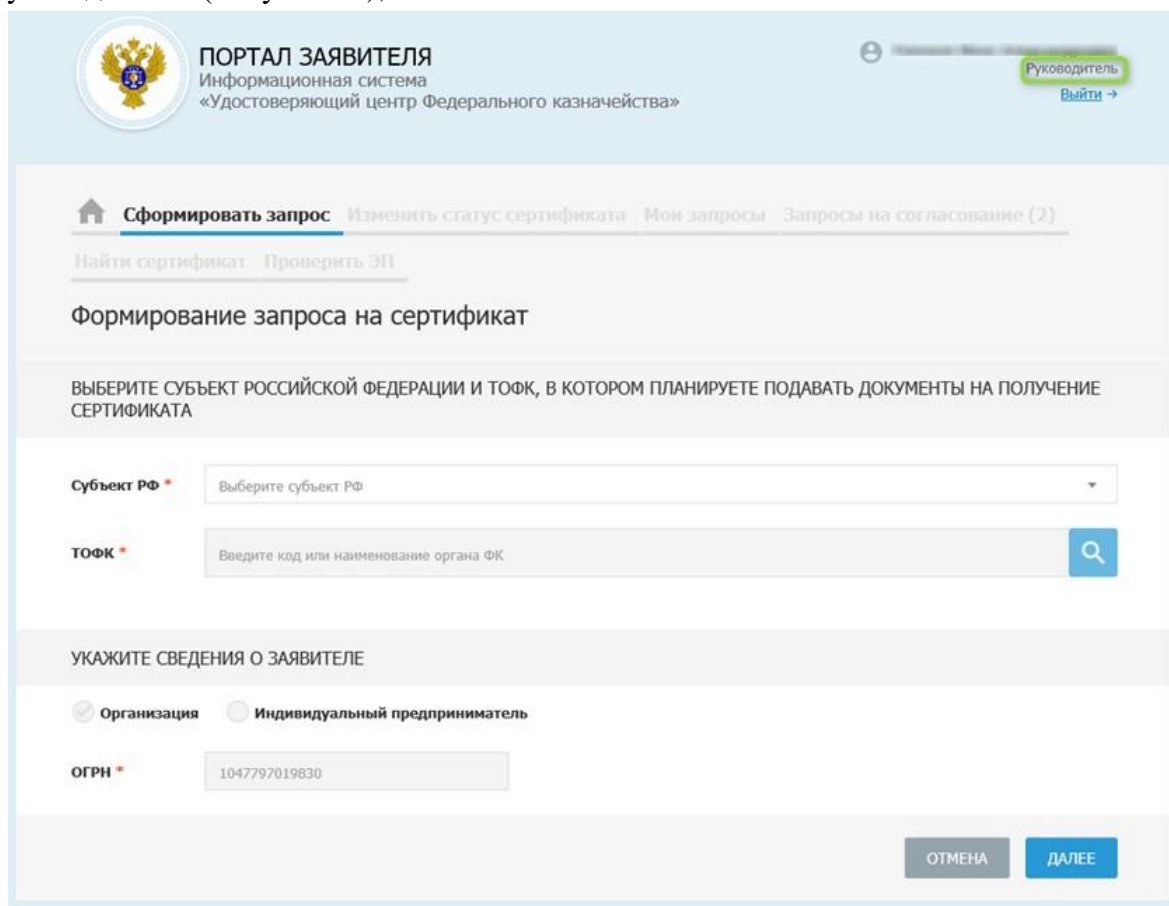




Рисунок 13. Окно личного кабинета авторизованного пользователя Портала Заявителя с ролью «Руководитель»


2. открыть карточку предварительного запроса, требующего согласования пользователем;
3. нажать на кнопку «Отклонить» (Рисунок 14);

Запрос на создание сертификата физического лица

 Запрос ожидает Вашего согласования. Ознакомьтесь со сведениями запроса, представленными на карточке. Для согласования или отклонения запроса нажмите соответствующую кнопку и подпишите сведения своей электронной подписью.



[Согласовать](#)



[Отклонить](#)

ОБЩИЕ СВЕДЕНИЯ


Номер запроса	№ 1500ТА	Статус:  ОЖИДАЕТ СОГЛАСОВАНИЯ РУКОВОДИТЕЛЕМ
Ответственный ТОФК	9900 Тестовый - Региональный центр регистрации 129075, Москва, Мурманский проезд, д 14к1	
ФИО	Иванов-Иванов - Владимир - Владимирович	
ИНН	7707083893	
СНИЛС	7707083893	
Организация	ФЕДЕРАЛЬНОЕ КАЗНАЧЕЙСТВО	
Регион	г. Москва	
Населённый пункт	Москва	

Рисунок 14. Окно согласования/отклонения запроса

4. установить переключатель «Запрос на изготовление сертификата отклонен» и указать причину отклонения (Рисунок 15);

Отклонение комплекта документов на получение сертификата ×

Сформированы следующие документы для подписания:

1. ЗАПРОС НА ПОЛУЧЕНИЕ СЕРТИФИКАТА

[скрыть](#)

ЗАПРОС НА ПОЛУЧЕНИЕ квалифицированного сертификата ключа проверки электронной подписи в Удостоверяющем центре Федерального казначейства

Дата формирования: 17.06.2020 23:08
 Субъект РФ: г. Москва
 ТОФК: 9900 - Тестовый - Региональный центр регистрации
 ОГРН: 1047797019830
 Запрашиваемый тип сертификата: Сертификат физического лица

Сведения запроса на сертификат

Фамилия:
 Имя:
 Отчество:
 ИНН:
 СНИЛС:
 Организация: ФЕДЕРАЛЬНОЕ КАЗНАЧЕЙСТВО
 Регион: г. Москва
 Населенный пункт: Москва
 E-mail:
 Значение ключа проверки ЭП:

Сведения документа, удостоверяющего личность Получателя сертификата

Паспорт гражданина РФ

Серия: Пол: женский
 Номер: Дата рождения:
 Дата выдачи: Место рождения: Москва
 Код подразделения:

Документ или сведения, подтверждающие полномочия получателя сертификата

Дата документа: 01.01.1900

Приложенные файлы

Тип	Имя файла	Размер	Дата изменения	Хэш-преобразование
Запрос на сертификат	<input type="text"/> <input type="text"/> .req	2 Кб	17.06.2020 16:39	<input type="text"/>
Документ или сведения, подтверждающие полномочия получателя сертификата	Jellyfish.jpg	758 Кб	20.01.2020 11:48	<input type="text"/>

Подпись: Фамилия И. О.
 Запрос подписан ЭП Дата: 17.06.2020 16:52

2. ЗАЯВЛЕНИЕ НА СОЗДАНИЕ СЕРТИФИКАТА

[раскрыть](#)

☒ Комплект документов на получение сертификата отклонен

Причина отклонения *

Ошибка в данных

ОТМЕНА

ОТКЛОНИТЬ И ПОДПИСАТЬ ЭП

Рисунок 15. Отклонение комплекта документов на сертификат

5. нажать на кнопку «Отклонить и подписать ЭП»;
6. нажать на кнопку «ОК»;
7. нажать на кнопку «Подписать ЭП».

Скачивание готового сертификата Владелец сертификата

Для скачивания готового сертификата Владелец сертификата необходимо выполнить следующие действия:

1. осуществить вход в личный кабинет авторизованного пользователя Портала Заявителя (Рисунок 16);

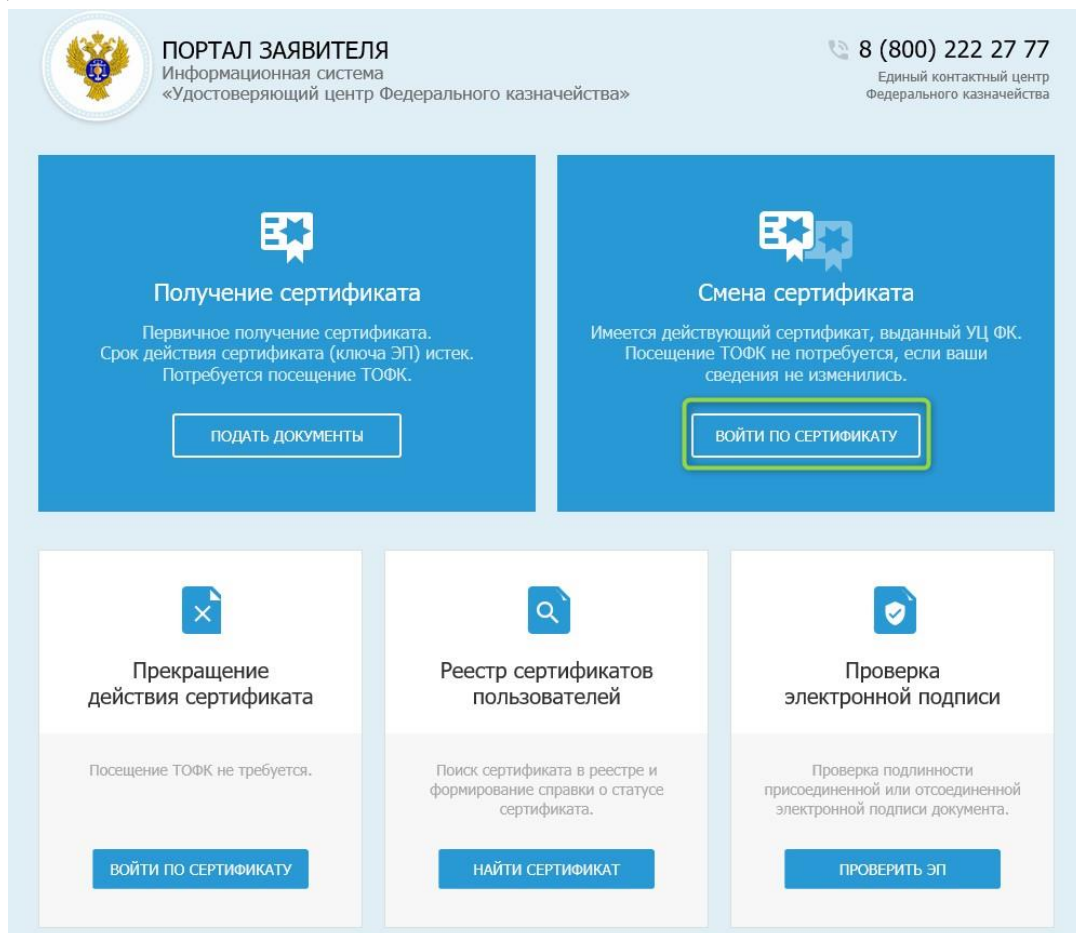



Рисунок 16. Вход в личный кабинет авторизованного пользователя Портала Заявителя


2. открыть карточку запроса, по которому изготовлен Сертификат и структура Сертификата которого еще не подтверждена;
3. нажать на кнопку «Скачать сертификат» (Рисунок 17);

[Мои запросы](#)
[Получение сертификата](#)
[Найти сертификат](#)
[Проверить ЭП](#)

[Мои запросы](#) > Запрос на сертификат

Запрос на создание сертификата физического лица

 Для скачивания файла сертификата, пожалуйста, нажмите на кнопку «Скачать сертификат» и подпишите своей электронной подписью информацию, содержащуюся в сертификате.



ОБЩИЕ СВЕДЕНИЯ


Номер запроса:	№ 150CNF	Статус:  ИЗГОТОВЛЕН СЕРТИФИКАТ
Ответственный ТОФК:	5200 Управление Федерального казначейства по Омской области 644043, Омская область, г.Омск, ул.Красногвардейская, 9	
ФИО:	<input type="text"/>	
ИНН:	<input type="text"/>	
СНИЛС:	<input type="text"/>	
Организация:	Федеральное казначейство	
Регион:	Омская область	
Населённый пункт:	Москва	
Email:	<input type="text"/>	
Класс средств ЭП:	КС1	
Криптопровайдер (CSP):	Crypto-Pro GOST R 34.10-2012 Cryptographic Service Provider	
Полномочия:	1. Работа с ГМУ. ЭП администратора организации (1.2.643.3.61.502710.1.6.3.5.1, 1.2.643.3.251.8.1) 2. Аутентификация клиента (1.3.6.1.5.5.7.3.2)	

Рисунок 17. Кнопка «Скачать сертификат»

4. установить переключатель «С информацией, представленной в сертификате, ознакомлен» (Рисунок 18);



Расписка в ознакомлении с информацией, содержащейся в квалифицированном сертификате

Номер сертификата [маскированный]

Срок действия с 15.03.2017 08:33 по 15.06.2018 08:33

Сведения о владельце квалифицированного сертификата

ФИО [маскированный]

Страна Российская Федерация

Регион Республика Башкортостан

Населенный пункт Бирск

Организация Администрация сельского поселения Чимшинский сельсовет муниципального района Бирский район Республики Башкортостан

ИНН [маскированный]

СНИЛС [маскированный]

Email [маскированный]

Полномочия

1. Аутентификация сервера (1.3.6.1.5.5.7.3.1)
2. Аутентификация клиента (1.3.6.1.5.5.7.3.2)
3. АСФК (1.2.643.3.61.1.1.6.502710.3.4.1.1, 1.2.643.3.251.1)
4. ЭП документа ТПО АС ФК (1.2.643.3.61.1.1.6.502710.3.4.1.2, 1.2.643.3.251.1.2)
5. Подпись первичных документов, содержащих бюджетные данные (1.2.643.3.61.1.1.6.502710.3.4.1.3, 1.2.643.3.251.1.3)
6. Подпись первичных документов ЗКР (1.2.643.3.61.1.1.6.502710.3.4.1.4, 1.2.643.3.251.1.4)
7. Подпись первичных документов по обработке поступлений (1.2.643.3.61.1.1.6.502710.3.4.1.5, 1.2.643.3.251.1.5)
8. Подпись электронных платежных документов (1.2.643.3.61.1.1.6.502710.3.4.1.6, 1.2.643.3.251.1.6)
9. Подпись первичных документов по бухгалтерскому учету (1.2.643.3.61.1.1.6.502710.3.4.1.7, 1.2.643.3.251.1.7)
10. Подпись отчетов (1.2.643.3.61.1.1.6.502710.3.4.1.8, 1.2.643.3.251.1.8)
11. Подпись первичных документов по внесению изменений в НСИ (1.2.643.3.61.1.1.6.502710.3.4.1.9, 1.2.643.3.251.1.9)
12. Подпись протоколов и квитанций (1.2.643.3.61.1.1.6.502710.3.4.1.10, 1.2.643.3.251.1.10)
13. Имитозащита данных (1.2.643.3.61.1.1.6.502710.3.4.1.11, 1.2.643.3.251.1.11)
14. Подпись файлов АСФК (1.2.643.3.61.1.1.6.502710.3.4.1.12, 1.2.643.3.251.1.12)
15. Замещение права подписи (1.2.643.3.61.1.1.6.502710.3.4.1.14, 1.2.643.3.251.1.14)

Формализованная должность Руководитель

Сведения об издателе квалифицированного сертификата

Наименование удостоверяющего центра УЦ Федерального казначейства

Место нахождения удостоверяющего центра Российская Федерация, 77 г. Москва, Москва, улица Ильинка, дом 7

Номер квалифицированного сертификата удостоверяющего центра 01

Наименование средства ЭП "КриптоПро CSP" (версия 4.0)

Реквизиты заключения о подтверждении соответствия средства ЭП Сертификат соответствия № СФ/124-3380 от 11.05.2018

Наименование средства удостоверяющего центра "Программно-аппаратный комплекс "Юнисерт-ГОСТ". Версия 3.0

Реквизиты заключения о подтверждении соответствия средства удостоверяющего центра Сертификат соответствия № СФ/128-3581 от 20.12.2018

Класс средств удостоверяющего центра КС2

Сведения о ключе проверки ЭП

Используемый алгоритм ГОСТ Р 34.10-2012 (256 бит)

Используемое средство ЭП "КриптоПро CSP" (версия 4.0)

Класс средства ЭП КС2

Область использования ключа Цифровая подпись, Неотрекаемость, Шифрование ключей, Шифрование данных, Согласование ключей

Значение ключа [маскированный]

ЭП под квалифицированным сертификатом

Используемый алгоритм ГОСТ Р 34.10-2012 (256 бит)

Значение ЭП [маскированный]

☒ С информацией, содержащейся в квалифицированном сертификате, ознакомлен

ОТМЕНА

ПОДТВЕРДИТЬ И ПОДПИСАТЬ ЭП

Рисунок 18. Ознакомление с информацией, содержащейся в сертификате

5. нажать на кнопку «Подтвердить и подписать ЭП»;
6. нажать на кнопку «ОК»;
7. нажать на кнопку «Подписать ЭП».